## Ágykihasználtság 2017. I.-IV. negyedév

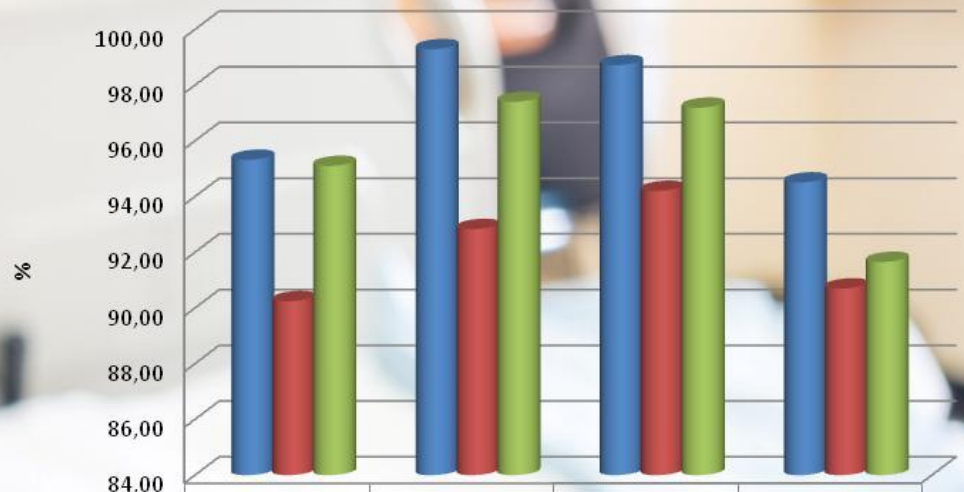


| | 2017. I. n.év | 2017. II. n.év | 2017. III. n.év | 2017. IV. n.év |
|---|---|---|---|---|
| Rehabilitációs Medicina Alaptevékenységek Osztálya II. ágykihasználtsága | 95,32 | 99,29 | 98,72 | 94,51 |
| Rehabilitációs Medicina Alaptevékenységek Osztálya I. ágykihasználtsága | 90,24 | 92,83 | 94,20 | 90,70 |
| Gasztoenterológiai Rehabilitációs Osztály ágykihasználtsága | 95,10 | 97,40 | 97,19 | 91,65 |

## Ágykihasználtság 2018. I.-IV. negyedév

| | 2018. I. n.év | 2018. II. n.év | 2018. III. n.év | 2018. IV. n.év |
|---|---|---|---|---|
| Rehabilitációs Medicina Alaptevékenységek Osztálya II. ágykihasználtsága | 92,89 | 95,07 | 96,49 | 95,61 |
| Rehabilitációs Medicina Alaptevékenységek Osztálya I. ágykihasználtsága | 96,49 | 96,23 | 96,13 | 96,14 |
| Gasztoenterológiai Rehabilitációs Osztály ágykihasználtsága | 93,53 | 97,33 | 95,75 | 92,88 |

## Ágykihasználtság 2019. I.-IV. negyedév

| | 2019. I. n.év | 2019. II. n.év | 2019. III. n.év | 2019. IV. n.év |
|---|---|---|---|---|
| Rehabilitációs Medicina Alaptevékenységek Osztálya II. ágykihasználtsága | 87,34 | 96,39 | 97,01 | 86,73 |
| Rehabilitációs Medicina Alaptevékenységek Osztálya I. ágykihasználtsága | 94,11 | 96,04 | 94,62 | 90,9 |
| Gasztoenterológiai Rehabilitációs Osztály ágykihasználtsága | 91,79 | 96,77 | 96,57 | 88,99 |

## Átlagos ápolási idő 2017. I.-IV. negyedév

| | 2017. I. n.év | 2017. II. n.év | 2017. III. n.év | 2017. IV. n.év |
|---|---|---|---|---|
| Rehabilitációs Medicina Alaptevékenységek Osztálya II-n átlagos ápolási idő | 26,30 | 26,20 | 25,81 | 23,67 |
| Rehabilitációs Medicina Alaptevékenységek Osztálya I-en átlagos ápolási idő | 27,32 | 26,94 | 25,05 | 28,23 |
| Gasztoenterológiai Rehabilitációs Osztályon átlagos ápolási idő | 26,44 | 26,83 | 23,49 | 26,24 |

## Átlagos ápolási idő 2018. I.-IV. negyedév

| | 2018. I. n.év | 2018. II. n.év | 2018. III. n.év | 2018. IV. n.év |
|---|---|---|---|---|
| Rehabilitációs Medicina Alaptevékenységek Osztálya II-n átlagos ápolási idő | 26,46 | 24,55 | 24,60 | 23,97 |
| Rehabilitációs Medicina Alaptevékenységek Osztálya I-en átlagos ápolási idő | 30,35 | 26,53 | 25,32 | 28,55 |
| Gasztoenterológiai Rehabilitációs Osztályon átlagos ápolási idő | 24,61 | 25,10 | 25,90 | 25,99 |

## Átlagos ápolási idő 2019. I.-IV. negyedév

| | 2019. I. n.év | 2019. II. n.év | 2019. III. n.év | 2019. IV. n.év |
|---|---|---|---|---|
| Rehabilitációs Medicina Alaptevékenységek Osztálya II-n átlagos ápolási idő | 24,56 | 23,49 | 22,98 | 20,72 |
| Rehabilitációs Medicina Alaptevékenységek Osztálya I-en átlagos ápolási idő | 25,35 | 26,76 | 25,75 | 25,13 |
| Gasztoenterológiai Rehabilitációs Osztályon átlagos ápolási idő | 24,63 | 24,58 | 24,9 | 22,95 |

| | 2017. I. n.év | 2017. II. n.év | 2017. III. n.év | 2017. IV. n.év |
|---|---|---|---|---|
| Rehabilitációs Medicina Alaptevékenységek Osztálya II. halálozásainak száma | 0 | 0 | 0 | 0 |
| Rehabilitációs Medicina Alaptevékenységek Osztálya I. halálozásainak száma | 0 | 0 | 0 | 0 |
| Gasztoenterológiai Rehabilitációs Osztály halálozásainak száma | 0 | 0 | 0 | 0 |

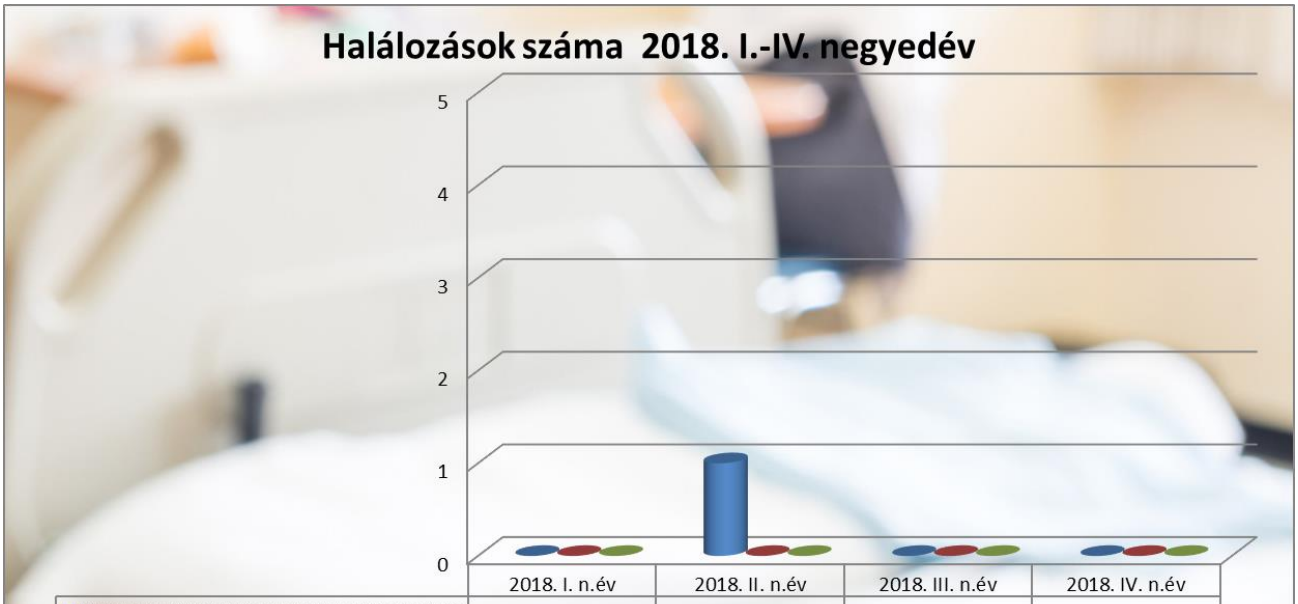


| | 2018. I. n.év | 2018. II. n.év | 2018. III. n.év | 2018. IV. n.év |
|---|---|---|---|---|
| Rehabilitációs Medicina Alaptevékenységek Osztálya II. halálozásainak száma | 0 | 1 | 0 | 0 |
| Rehabilitációs Medicina Alaptevékenységek Osztálya I. halálozásainak száma | 0 | 0 | 0 | 0 |
| Gasztoenterológiai Rehabilitációs Osztály halálozásainak száma | 0 | 0 | 0 | 0 |

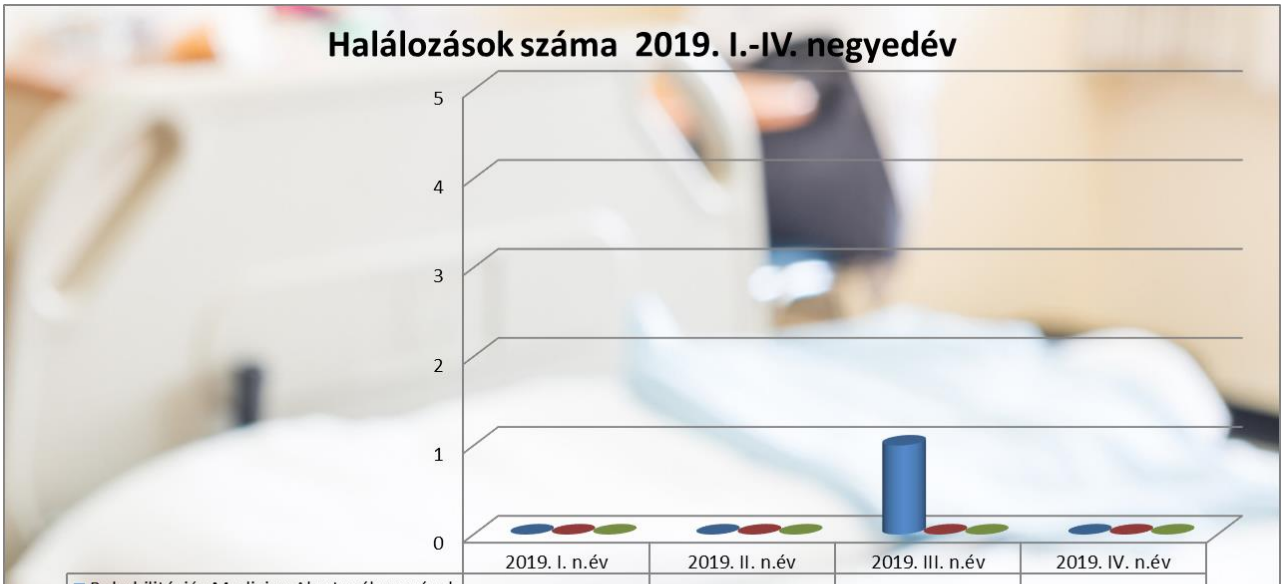


| | 2019. I. n.év | 2019. II. n.év | 2019. III. n.év | 2019. IV. n.év |
|---|---|---|---|---|
| Rehabilitációs Medicina Alaptevékenységek Osztálya II. halálozásainak száma | 0 | 0 | 1 | 0 |
| Rehabilitációs Medicina Alaptevékenységek Osztálya I. halálozásainak száma | 0 | 0 | 0 | 0 |
| Gasztoenterológiai Rehabilitációs Osztály halálozásainak száma | 0 | 0 | 0 | 0 |